

Podešavanje integracije SkyPos

Poslednja izmena 08/05/2025 1:20 pm CEST

Minimax i Sky Pos izvršili su povezivanje programa putem API konekcije.

Integracija omogućava niz automatizacije procesa u računovodstvu i maloprodajnim/ugostiteljskim/pekarskim objektima.

Postoje dva tipa integracije u zavisnosti u kom programu korisnik želi da vodi robno poslovanje:

- 1 Robno se vodi u Minimax-u, SkyPos blagajna i to sledeći načini integracije : [Robno u Minimax-u, SkyPos blagajna](#) ; [Robno u Minimax-u, protočna maloprodaja](#); [Robno u Minimaxu, proizvodnja u maloprodaji](#); [Robno u Minimax-u, vrednosna maloprodaja](#).
- 2 Robno se vodi u SkyPos-u, knjiženje u Minimax-u

POSTUPAK U MINIMAX-U:

Kako bismo povezali ova dva programa, potrebno je :

- 1 da pošaljete kroz Zahtev za pomoć > Zahtev za API pristupne podatke za povezivanje sa SkyPos-om. Korisnička podrška, nakon otvaranja pristupa i dodeljivanja pristupnih podataka (**Client podataka**), će Vam iste poslati kroz odgovor.
- 2 potrebno je kroz Moj profil u Minimax-u dozvoliti pristup spoljnim aplikacijama i dodeliti **User podatke** (korisnik unosi proizvoljne podatke).
To radimo tako što:

Na početnoj strani, u gornjem desnom uglu, izaberemo **Moj profil**.



Zatim, idemo na <Uredi osnovne podatke>:

< Nazad



Korisnike i pristupe možete uređivati u administraciji pretplatnika.

SAOP korisnički račun

Uredi osnovne podatke



Podešavanje korisničkog interfejsa

Jezik:

(sr) Srpski

Tema:

Osnovna

☐ Upozorenje pre obrade



Kada uđemo u korisnički nalog, spustimo se na dno ekrana do dela **Lozinke za pristup spoljnim aplikacijama**.

Izaberemo **Nova aplikacija**.

LOZINKE ZA PRISTUP SPOLJNIM APLIKACIJAMA


Ovde možete uređivati podatke za pristup aplikacijama, koje nisu deo SAOP mreže, a potrebna je veza za prenos podataka u miniMAX i iCenter.


NOVA APLIKACIJA


Unesemo sledeće podatke (User):


- ime aplikacije (sami birate)
- Korisničko ime (sami birate)
- Lozinka (sami birate)
- Ponovite prethodno unetu lozinku.

LOZINKE ZA PRISTUP SPOLJNIM APLIKACIJAMA ×

Ime Vaše aplikacije, na primer Minin 

Korisničko ime 

Lozinka 

Ponovi lozinku 

SAČUVAJ

Podešavanje u SkyPos-u:

Podatke koje ste dobili od korisničke podrške (Client) i podatke koje ste samostalno uneli (User) unosite u SkyPos.

Postoje dve opcije.

- 1 da pošaljete ove podatke na mail info@sky-pos.rs , kako bi SkyPos podrška umesto Vas unela parametre za integraciju
- 2 da samostalno unesete parametre za integraciju u SkyPos (Client i User podatke iz MInimax-a) :

SKY Office®

Nabavka Šifarnici Upravljanje zalihama Finansijski izveštaji Stranke Izveštaji Korisnici Poslovna jedinica Program

Podešavanje

Opšte

Ispis računa

Ispis zaključka

Integracija

Izaberite i podesite parametre za integraciju

☒ Upotrebi integraciju sa MINIMAX

Unesite podatak za CLIENT ID :

skypos

Unesite podatak za CLIENT SECRET :

skypos

Unesite podatak za KORISNIČKO IME :

skypos

Unesite podatak za KORISNIČKU LOZINKU :

☒ Stanje se vodi finansijski
☐ Stanje se vodi robno
☐ Stanje se vodi robno (MP protočno)

Client podaci dobijeni od podrške Minimax:

Naziv: skypos
 Identifikacioni kod: skypos
 Lozinka: skypos

LOZINKE ZA PRISTUP SPOLJNIM APLIKACIJAMA

SkyPos
 skypos

 Ponovi lozinku
 SAČUVAJ

Napomena: Stanje se vodi finansijski/robno > misli se na način vođenja u Minimax-u.

Ukoliko je robno u Minimax-u, potrebno je uneti šifru cenovnika za maloprodajno skladište iz Minimax-a. Taj podatak vidimo kroz Šifarnici>Cenovnici:

Cenovnici

X Zatvori Nov prodajni cenovnik Nov nabavni cenovnik

🔍 | Nadi 🔍

Vrsta	Šifra	NJ	Naziv	↓	Skladište	Opis
Cenovnik skladišta	01	RSD	Prodavnica 1		Prodavnica 1	

Kako bi cene bile pravilno prikazane u cenovniku za maloprodajno skladište, potrebno je da u podešavanju organizacije >Periodi za PDV, bude označeno **<Unos cena u šifarnik/dnevni izveštaj> : Cena sa PDV**

Obračuni za PDV

✕ Odustani

💾 Sačuvaj



Pre aktivacije modula Obračun PDV uredite podešavanja, koja utiču na rad obračuna PDV.

Datum početka: *

01.01.2020



Datum kraja:



Poreski obveznik:



Mesečni



Tromesečni



Atipični

Unos cena u šifarnik/i dnevni izveštaj:



Cena bez PDV



Cena sa PDV

Štampanje vrednosti:



bez PDV



sa PDV

Obračun PDV-a od razlike u ceni:

☐